
성명 수험 번호

1. 다음은 판 구조론이 정립되는 과정에서 등장한 이론에 대하여 학생 A, B, C가 나눈 대화를 나타낸 것이다. □과 □은 각각 대륙 이동 설과 해양저 확장설 중 하나이다.

이론	내용
9	과거에 하나로 모여 있던 초대륙 판게아가 분리되고 이동하여 현재와 같은 수륙 분포가 되었다.
L)	해령을 축으로 해양 지각이 생성되고 양쪽으로 멀어 짐에 따라 해양저가 확장된다.



제시한 내용이 옳은 학생만을 있는 대로 고른 것은?

① A ② C ③ A, B

4 B, C

⑤ A, B, C

○: 대륙 이동설

①: 해양서 확장설

B: 대륙 이동설은 대륙 이동의 원동력 설명 X

제[]선택

C: 해령으로부터 거리 X 면령

유사 기출 문항

[2023학년도 6월 평가원]

다음은 초대륙의 형성과 분리 과정 중 일부에 대하여 학생 A, B, C가 나눈 대화를 나타낸 것이다.



제시한 내용이 옳은 학생만을 있는 대로 고른 것은?")

② B

③ A. C

④ B, C


⑤ A, B, C


정답:⑤

과학탐구 영역

2. 그림 (가), (나), (다)는 타원 은하, 나선 은하, 불규칙 은하를 순서 없이 나타낸 것이다.







(가) (나)

이에 대한 설명으로 옳은 것만을 〈보기〉에서 있는 대로 고른 것은?

ᄀ. (가)는 타원 은하이다.

ㄴ. 은하를 구성하는 별의 평균 나이는 (가)가 (나)보다 적다. 다. (가)는 (다)로 진화한다.

----<보 기>-

:. L + 0 | : (7 +) > (L +)

L. 타원 은하: 주로 붉은별

불규칙 은하 : 수로 푸른별

(가) 타원 은하

(나) 불규칙 은하

(다) 나선 은타

(f) 나선 은하

- 중심부 : 수로 붉은별 성간 물질↓ - 나선팔 · 수로 푸른별 성간 물질↑

나이↑, 성간 물질↓

나이 ↓, 성간 물질↑

다. 은하의 진화와 허블 분류는 무관

유사 기출 문항

[2021년도 10월 교육청]

그림 (가), (나), (다)는 타원 은하, 나선 은하, 불규칙 은하를 순서 없이 나타낸 것이다.







(가)

(나)

(다)

이에 대한 설명으로 옳은 것만을 <보기>에서 있는 대로 고른 것은?2)

─ 보기 >

- ㄱ. (가)는 (나)로 진화한다.
- ㄴ. 은하를 구성하는 별들의 평균 나이는 (나)가 (다)보다 많다.
- ㄷ. 은하에서 성간 물질이 차지하는 비율은 (가)가 (다)보다 크다.

② ⊏

③ ¬, ∟

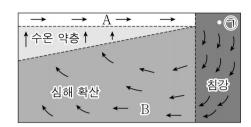
④ ∟, ⊏

⑤ ¬, ∟, ⊏

정답:②

지구 과학 I

3. 그림은 해수의 심층 순환을 나타낸 모식도이다. A와 B는 각각 표 층 해류와 심층 해류 중 하나이다.



이에 대한 설명으로 옳은 것만을 〈보기〉에서 있는 대로 고른 것은?

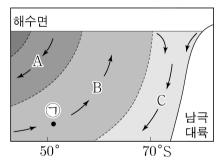
―<보 기>-

- □. A에 의해 에너지가 수송된다.
- ㄴ. ⑦ 해역에서 해수가 침강하여 심해층에 산소를 공급한다. 다. 평균 이동 속력은 A가 B보다 느리다.

유사 기출 문항

[2021학년도 9월 평가원]

그림은 대서양 심층 순환의 일부를 모식적으로 나타낸 것이다. 수괴 A, B, C는 각각 북대서 양 심층수, 남극 저층수, 남극 중층수 중 하나이다.



이에 대한 설명으로 옳은 것만을 <보기>에서 있는 대로 고른 것은?3)

─ 보기 ≻

- ㄱ. 침강하는 해수의 밀도는 A가 C보다 작다.
- ∟. B는 형성된 곳에서 ⑦지점까지 도달하는 데 걸리는 시간이 1년보다
- с. C는 표층 해수에서 (증발량-강수량) 값의 감소에 의한 밀도 변화로 형
- ① ¬
- ② ∟
- ③ ¬, ⊏
- ④ ∟, ⊏
- ⑤ ¬, ∟, ⊏

정답 : ①

- A 표층 해류 B: 심층 해류
- 7. 해류 역할: E수송 & 물질 수송
- 나 표층에서 심층으로 이동하면서 심해층에 용존 산소 공급
- 다. 평균 이동 속력 ' 표층 순환 > 심층 순환

(지구 과학 [) 과학탐구 영역

4. 다음은 쇄설성 퇴적암이 형성되는 과정의 일부를 알아보기 위한 실 헊이다.

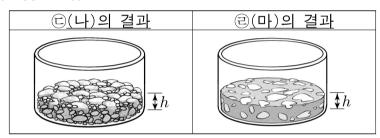
[실험 목표]

○ 쇄설성 퇴적암이 형성되는 과정 중 (句)을/를 설명할 수 있다.

(실험 과정)

- (가) 크기가 다양한 자갈, 모래, 점토를 각각 준비하여 투명한 원통에 넣는다. 二〉 퇴적물 퇴적
- (나)(가)의 원통의 퇴적물에서 입자 사이의 빈 공간(공극)의 모습을 관찰한다.
- (다) 컵에 석회질 물질과 물을 부어 석회질 반죽을 만든다.
- (라) <u>나석회질 반죽</u>을 (가)의 원통에 부어 퇴적물이 쌓인 높이(h)까지 채운 후 건조시켜 굳힌다. 二〉 <mark>이</mark> 자 (마)(라)의 입자 사이의 빈 공간(공극)의 모습을 관찰한다. >> 공극 감소

(실험 결과)



이 자료에 대한 설명으로 옳은 것만을 〈보기〉에서 있는 대로 고른 것은? [3점]

----<보 기>-

- ㄱ. '교결 작용'은 句에 해당한다.
- 나. ①은 퇴적물 입자들을 단단하게 결합시켜 주는 물질에 해당한다.
- □. 단위 부피당 공극이 차지하는 부피는 ⓒ이 ②보다 크다.

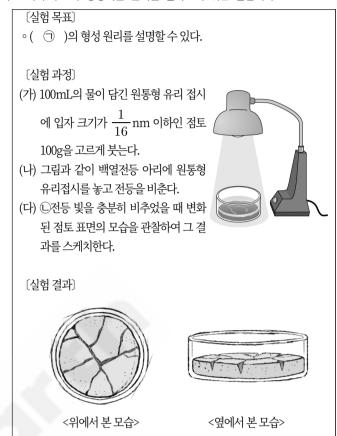
교멸물: 철질, 규질, 석퇴질

- ↑ : 교결 작용
- L. 석회질 반숙 : 교결 물질 역할
- 다. 단위 부피당 공극이 차지하는 부피

유사 기출 문항

[2023학년도 9월 평가원]

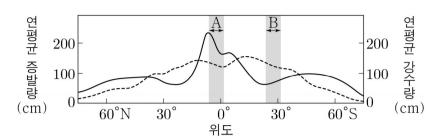
다음은 어느 퇴적 구조가 형성되는 원리를 알아보기 위한 실험이다.



이에 대한 설명으로 옳은 것만을 <보기>에서 있는 대로 고른 것은?4)

- ㄱ. '건열'은 ⇨에 해당한다.
- ㄴ. 건조한 환경에 노출되어 퇴적물의 표면이 갈라진 모습은 ▷에 해당한
- ㄷ. 이 퇴적 구조는 주로 역암층에서 관찰된다.

① 7 ② L ③ □ ④ 7, L ⑤ ¬, ⊏ 정답 : ④ 5. 그림은 위도에 따른 연평균 증발량과 강수량을 순서 없이 나타낸 것 이다.



이 자료에 대한 설명으로 옳은 것만을 〈보기〉에서 있는 대로 고른 것은?

-<보 기>

- □. 표층 해수의 평균 염분은 A 해역이 B해역보다 높다.
- L. A에서는 해들리 순환의 상승 기류가 나타난다.
- 다. 캘리포니아 해류는 B해역에서 나타난다.

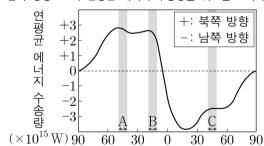
 \bigcirc \bigcirc \bigcirc \bigcirc

③ □ ④ ¬. □ ⑤ □. □

유사 기출 문항

[2023학년도 9월 평가원]

그림은 대기에 의한 남북 방향으로의 연평균 에너지 수송량을 위도별로 나타낸 것이다.



이에 대한 설명으로 옳은 것만을 <보기>에서 있는 대로 고른 것은?5)

- ㄱ. A에서는 대기 대순환의 간접 순환이 위치한다.
- ㄴ. B에서는 해들리 순환에 의해 에너지가 북쪽 방향으로 수송된다.
- ㄷ. 캘리포니아 해류는 C의 해역에서 나타난다.

① ¬

② ⊏

③ ᄀ, ∟

④ ∟, ⊏

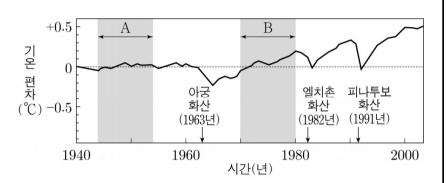
⑤ ¬, ∟, ⊏

정답:③

- 강수량 **증발량**
- 7. (증발량 강수량) ∝ 표층 염분 표층 해수의 평균 염분: A < B
- L. 적도 수렴대 [저압대], 상승기류
- 다. 캘리포니아 태류는 북반구 중위도에 위치 B 해역은 남반구

과학탐구 영역

6. 그림은 1940~2003년 동안 지구 평균 기온 편차(관측값-기준값) 와 대규모 화산 분출 시기를 나타낸 것이다. 기준값은 1940년의 평 균 기온이다.



이 자료에 대한 설명으로 옳은 것만을 〈보기〉에서 있는 대로 고른 것은?

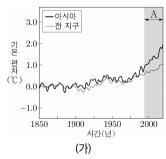
--<보 기>-

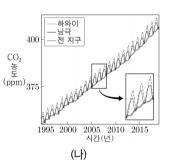
- ¬. 기온의 평균 상승률은 A 시기가 B시기보다 크다.
- 나. 화산 활동은 기후 변화를 일으키는 지구 내적 요인에 해당한다.
- ㄷ. 성층권에 도달한 다량의 화산 분출물은 지구 평균 기온을 높이는 역할을 한다.

유사 기출 문항

[2023학년도 11월 대수능]

그림 (가)는 1850~2019년 동안 전 지구와 아시아의 기온 편차 (관측값-기준값)를, (나)는 (가)의 A 기간 동안 대기 중 CO₂ 농도를 나타낸 것이다. 기준값은 1850~1900년의 평균 기 온이다.





이 자료에 대한 설명으로 옳은 것만을 <보기>에서 있는 대로 고른 것은?

── 보기 ≻

- ㄱ. (가) 기간 동안 기온의 평균 상승률은 아시아가 전 지구보다 크다.
- ㄴ. (나)에서 CO₂농도의 연교차는 하와이가 남극보다 크다.
- □. A 기간 동안 전 지구의 기온과 CO₂농도는 높아지는 경향이 있다.

① ¬ ② ⊏ ③ ᄀ, ∟

④ ∟, ⊏

⑤ ¬, ∟, ⊏

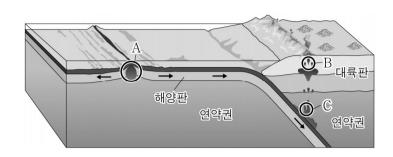
정답:⑤

-(+): 관측값↑ -(-): 관측값↓

- 기. 기온 평균 상승률 : A < B
- 나 화산 활동 > 내적 요인
- 다. 화산자:

반사율↑ → 지표 도달 E↓ → 기온 감소

7. 그림은 마그마가 생성되는 지역 A, B, C를 나타낸 것이다.



이 자료에 대한 설명으로 옳은 것만을 〈보기〉에서 있는 대로 고른 것은?

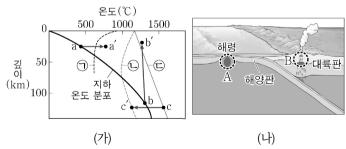
-<보 기>-

- ㄱ. 생성되는 마그마의 SiO₂ 함량(%)은 A가 B보다 낮다.
- 나. A에서 주로 생성되는 암석은 유문암이다.
- 다. C에서 물의 공급은 암석의 용융 온도를 감소시키는 요인에 해당한다.
- \bigcirc
- ② ⊏
- 37, 6 47, 6 5 4, 6

유사 기출 문항

[2023학년도 6월 평가원]

그림 (가)는 깊이에 따른 지하 온도 분포와 암석의 용융 곡선 ①, ②, ⑤을, (나)는 마그마가 생성되는 지역 A, B를 나타낸 것이다.



이에 대한 설명으로 옳은 것만을 <보기>에서 있는 대로 고른 것은?")

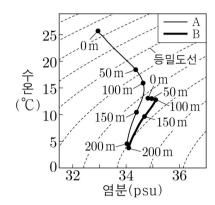
- ㄱ. 물이 포함되지 않은 암석의 용융 곡선은 ⓒ이다.
- ㄴ. B에서는 섬록암이 생성될 수 있다.
- \Box . A에서는 주로 $b \rightarrow b'$ 과정에 의해 마그마가 생성된다.
- ① ∟
- ② ⊏
- ③ ᄀ, ∟
- ④ ¬, ⊏
- ⑤ ¬, ∟, ⊏

정답 : ⑤

- A: 해령 현무암질 압력 감소
- B. 섭입대 최상부 안산암질 현무암실 + 화강암실 혼합
- C: 섭입대 최하부 현무암질 물의 공급으로 용융 온도 감소
- 7. SiO2 함량: 현무암실 < 안산암실
- 현무암

과학탐구 영역

8. 그림은 어느 해역에서 A 시기와 B시기에 각각 측정한 깊이 0~200m의 해수 특성을 수온-염분도에 나타낸 것이다.



이 자료에 대한 설명으로 옳은 것만을 〈보기〉에서 있는 대로 고른 것은? [3점]

-<보 기>-

- 기. A 시기에 깊이가 증가할수록 해수의 밀도는 증가한다.
- ㄴ. 수온만을 고려할 때, 표층에서 산소 기체의 용해도는 A 시기가 B 시기보다 크다.
- 다. 혼합층의 두께는 A 시기가 B 시기보다 두껍다.

① ¬ ② L

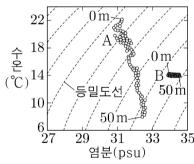
- - ③ □ ④ ¬, □
- ⑤ 7, ⊏

- L. 기체 용해도 < <u>+</u>온
- 다. 혼합증 : 수온이 일정한 층 혼합증 두께: $A(X) < B(0 \sim 100m)$

유사 기출 문항

[2023학년도 9월 평가원]

그림은 어느 중위도 해역에서 A 시기와 B 시기에 각각 측정한 깊이 0~50m의 해수 특성을 수온-염분도에 나타낸 것이다.



이 자료에 대한 설명으로 옳은 것만을 <보기>에서 있는 대로 고른 것은?

─ 보기 ≻

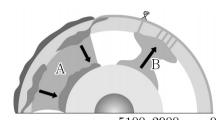
- ㄱ. 수온만을 고려할 때, 해수면에서 산소 기체의 용해도는 A가 B보다 크다.
- ㄴ. 수온이 14°C인 해수의 밀도는 A가 B보다 작다.
- ㄷ. 혼합층의 두께는 A가 B보다 두껍다.

- ② ∟
- ④ ¬, ⊏
- ⑤ ∟, ⊏

정답:②

지구 과학 I

9. 그림은 플룸 구조론을 나타낸 모식도이다. A와 B는 각각 뜨거운 플룸과 차가운 플룸 중 하나이다.



5100 2900 (단위: km)

이에 대한 설명으로 옳은 것만을 〈보기〉에서 있는 대로 고른 것은?

---<보 기>--

- ㄱ. A는 뜨거운 플룸이다.
- L. B에 의해 여러 개의 화산이 형성될 수 있다.
- 다. B는 내핵과 외핵의 경계에서 생성된다.

유사 기출 문항

[2023학년도 11월 대수능]

그림은 플룸 구조론을 나타낸 모식도이다. A와 B는 각각 차가운 플룸과 뜨거운 플룸 중 하 나이고, ③은 화산섬이다.



이에 대한 설명으로 옳은 것만을 <보기>에서 있는 대로 고른 것은?9)

─ 보기 >

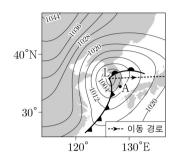
- ㄱ. A는 섭입한 해양판에 의해 형성된다.
- ㄴ. B는 태평양에 여러 화산을 형성한다.
- ㄷ. □을 형성한 열점은 판과 같은 방향으로 움직인다.
- ① ¬
- ② □ ③ ¬, ∟ ④ ∟, □
- ⑤ ᄀ, ∟, ⊏

정답:③

- A 차가운 플룸
- B 뜨거운 플룸
- 나 열점: 화산점 형성
- 다. 뜨거운 플룸은 외핵과 맨틀의 경계에서 생성

과학탐구 영역

10. 그림은 어느 날 t_1 시각의 지상 일기도에 온대 저기압 중심의 이 동 경로를, 표는 이 날 관측소 A에서 t_1 , t_2 시각에 관측한 기상 요소 를 나타낸 것이다. t_2 는 전선 통과 3시간 후이며, $t_1 \rightarrow t_2$ 동안 온난 전선과 한랭 전선 중 하나가 A를 통과하였다.



시각	기온 (°C)	바람	강수
t_1	17.1	남서풍	없음
t_2	12.5	북서풍	있음

이 자료에 대한 설명으로 옳은 것만을 〈보기〉에서 있는 대로 고른 것은? [3점]

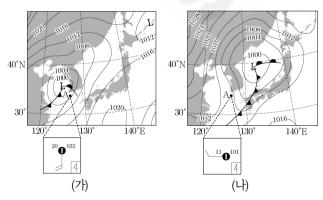
—<보 기>-

- \neg . t_1 일 때 A 상공에는 전선면이 나타난다.
- $L. t_1 \sim t_2$ 사이에 A에서는 적운형 구름이 관측된다. $C. t_1 \rightarrow t_2$ 동안 A에서의 풍향은 시계 방향으로 변한다.

유사 기출 문항

[2021학년도 6월 평가원]

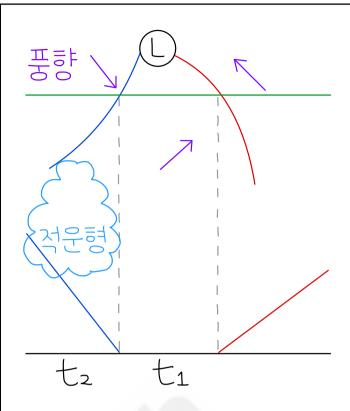
그림 (가)와 (나)는 어느 온대 저기압이 우리나라를 지날 때 시간 간격으로 작성한 지상 일기 도를 순서대로 나타낸 것이다. 일기 기호는 A 지점에서 관측한 기상 요소를 표시한 것이다.



이 자료에 대한 설명으로 옳은 것만을 <보기>에서 있는 대로 고른 것은?

≺ 보 기 >

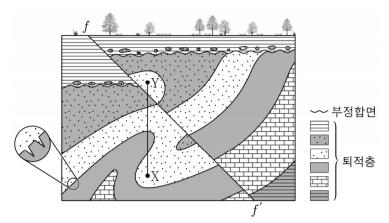
- ㄱ. A 지점의 풍향은 시계 방향으로 바뀌었다.
- ㄴ. 한랭 전선이 통과한 후에 A에서의 기온은 9 % 하강하였다.
- ㄷ. 온난 전선면과 한랭 전선면은 각각 전선으로부터 지표상의 공기가 더 차가 운 쪽에 위치한다.
- ① ¬
- ② ⊏
- ③ ¬, ∟
- ④ ∟, ⊏
- ⑤ ᄀ, ∟, ⊏
 - 정답:⑤



- 7. 七일 때 전선면 없음
- L. t1~ t2 적운형 구름
- □ 남서풍 → 북서풍 시계 방향!

지구 과학 I

11. 그림은 어느 지역의 지질 단면을 나타낸 것이다.



이 자료에 대한 설명으로 옳은 것만을 〈보기〉에서 있는 대로 고른 것은? [3점]

---<보 기>-

- \neg . 단층 f-f'은 장력에 의해 형성되었다.
- L. 습곡과 단층의 형성 시기 사이에 부정합면이 형성되었다.
 C. X→Y를 따라 각 지층 경계를 통과할 때의 지층 연령의 증감은 '증가 → 감소 → 감소 → 증가'이다.
- 다 X A B A C A 2억 3억 2억 1억 2억 증가 감소 감소 증가 5 나이 · B > A > C 9 (3억 2억 1억)으로 가정

⇒ 습곡 → 부정합 → 단층

7. 단층선 경계로 상반 상승

> 역단증 · 룅압력

나 부정합 → 단층

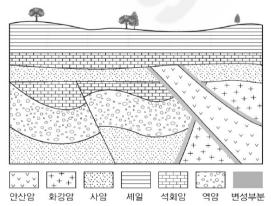
습곡 → 단증

습곡 → 부정합

유사 기출 문항

[2022년도 7월 교육청]

그림은 어느 지역의 지질 단면도를 나타낸 것이다.



이에 대한 설명으로 옳은 것만을 <보기>에서 있는 대로 고른 것은?¹¹⁾ (단, 지층의 역전은 없었다.)

- ㄱ. 단층은 횡압력에 의해 형성되었다.
- ㄴ. 최소 3회의 융기가 있었다.
- ㄷ. 역암층은 화강암보다 먼저 생성되었다.

① ¬

② ∟

③ ¬, ⊏

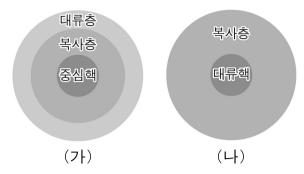
④ ∟, ⊏

⑤ ¬, ∟, ⊏

정답 : ⑤

과학탐구 영역

12. 그림은 주계열성 (가)와 (나)의 내부 구조를 나타낸 것이다. (가)와 (나)의 질량은 각각 태양 질량의 1배와 5배 중 하나이다.



이에 대한 설명으로 옳은 것만을 〈보기〉에서 있는 대로 고른 것은?

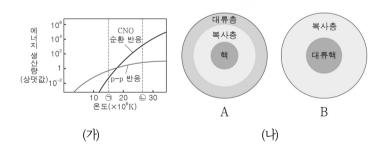
----<보 기>-

- ㄱ. 질량은 (가)가 (나)보다 작다.
- $\frac{p-p$ 반응에 의한에너지 생성량 $\frac{c}{CNO}$ 순환 반응에 의한에너지 생성량 $\frac{c}{CNO}$ 1보다 작다.
- 다. 주계열 단계가 끝난 직후부터 핵에서 헬륨 연소가 일어나기 직전까지의 절대 등급의 변화 폭은 (가)가 (나)보다 작다.

유사 기출 문항

[2021년도 4월 교육청]

그림 (가)는 별의 중심부 온도에 따른 수소 핵융합 반응의 에너지 생산량을, (나)는 주계열성 A와 B의 내부 구조를 나타낸 것이다. A와 B의 중심부 온도는 각각 ③과 ① 중 하나이다.



이에 대한 설명으로 옳은 것만을 <보기>에서 있는 대로 고른 것은? (단, 별의 크기는 고려하지 않는다.)

< 보기 ≻

- ㄱ. 중심부 온도가 ⑦인 주계열성의 중심부에서는 CNO 순환 반응보다 p-p 반응이 우세하게 일어난다.
- ㄴ. 별의 질량은 A보다 B가 크다.
- □. A의 중심부 온도는 ⓒ이다.

① ¬ ② ⊏

③ ᄀ, ∟

④ ∟, ⊏ ⑤ ¬, ∟, ⊏

정답 : ③


12

- (가) 2Mo 이타 내부 구소 1Mo
- (나) 2Mo 이상 내부 구소 5Mo
- 7. 질량: (가) < (나)
- L. 질량↑ CNO > p-p

질량↓: CNO < P-P

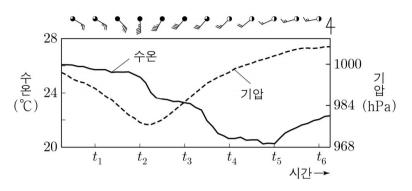
C. H-R도 통해 판단

수평 경로 - 절대 등급 변화 작음



(7+) > (L+)

13. 그림은 태풍의 영향을 받은 우리나라 어느 관측소에서 24시간 동 안 관측한 표층 수온과 기상 요소를 시간에 따라 나타낸 것이다.



이 자료에 대한 설명으로 옳은 것만을 〈보기〉에서 있는 대로 고른 것은? [3점]

<보 기>

그. 이 기간 동안 관측소는 태풍의 위험 반원에 위치하였다. 나. 관측소와 태풍 중심 사이의 거리는 to가 ta보다 가깝다. $c. \ t_2 \rightarrow t_4$ 동안 수온 변화는 태풍에 의한 해수 침강에 의해 발생하였다.

 \bigcirc

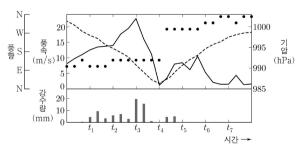
② □ ③ ¬, □

④ ∟, ⊏

유사 기출 문항

[2023학년도 9월 평가원]

그림은 태풍의 영향을 받은 우리나라 어느 관측소에서 24시간 동안 관측한 시간에 따른 기 압, 풍향, 풍속, 시간당 강수량을 순서 없이 나타낸 것이다. 이 기간 동안 태풍의 눈이 관측소 를 통과하였다.



이 자료에 대한 설명으로 옳은 것만을 <보기>에서 있는 대로 고른 것은?

─ 보기 ≻

- ㄱ. 관측소에서 풍속이 가장 강하게 나타난 시각은 t₃이다.
- ㄴ. 관측소에서 태풍의 눈이 통과하기 전에는 서풍 계열의 바람이 불었다.
- ㄷ. 관측소에서 공기의 연직 운동은 t₃이 t₄보다 활발하다.

② ∟

③ ⊏

④ ¬, ⊏

⑤ ∟, ⊏

정답 : ④

풍향이 시계 방향으로 변화

진행 경로 人フゴ ALCH 안전 반원 위텀 반원

L. 관측 기압 ↓ _ 중심 기압 ↓ 중심까지 거리 ↓

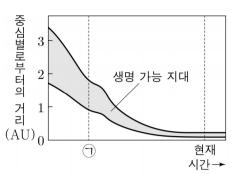
(관측소 ~ 태풍 중심) 거리 · t2 < t4

다. 저기압 - 용승 → 수온 감소

(지구 과학 1)

과학탐구 영역

14. 그림은 어느 별의 시간에 따른 생명 가능 지대의 범위를 나타낸 것이다. 이 별은 현재 주계열성이다.



이 자료에 대한 설명으로 옳은 것만을 〈보기〉에서 있는 대로 고른 것은? [3점]

-<보 기>-

- □. 이 별의 광도는 □ 시기가 현재보다 작다.
- 나. 현재 중심별에서 생명 가능 지대까지의 거리는 이 별이 태양보다 가깝다.
- 다. 현재 표면에서 단위 면적당 단위 시간에 방출하는 에너지양은 이 별이 태양보다 적다.

① ¬

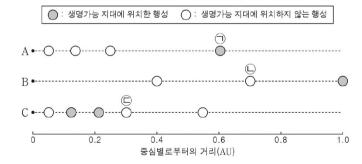
② L

37, 57, 6, 57, 6, 6

유사 기출 문항

[2020년도 4월 교육청]

그림은 서로 다른 주계열성 A, B, C를 각각 원궤도로 공전하는 행성을 나타낸 것이다.



은 고려하지 않는다.)14)

── 보기 ≻

- ㄱ. 句에서는 물이 액체 상태로 존재 할 수 있다.
- ㄴ. 행성의 평균 표면 온도는 ◐보다 ◐이 높다.
- □. 생명가능 지대의 폭은 A, B, C 중 C가 가장 넓다.

① ¬

② ∟

③ ¬, ⊏

④ ∟, ⊏

⑤ ¬, ∟, ⊏

정답 : ①


생명 가능 지대 문제 풀 때 주의할 점! 수계열성 여부

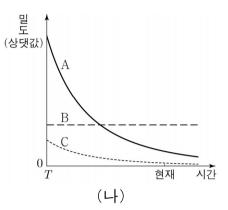
 $T \circ \mathbb{C}$ 생명 가능 지대 $\propto L, M, T, R$ $\times \mathbb{C}$ 생명 가능 지대 $\propto L$

- 7. 생명 가능 지대 폭 ≪ 광도 광도: ① 〉 현재
- 생명 가능 지대 거리 ∝ 광도 별: 0.2 AU EHS: 1AU
- C. 단위 면적당 단위 시간 방출 E ∝ (표면 온도) 4 별〈태양

지구 과학 I

15. 그림 (7)는 은하에 의한 중력 렌즈 현상을, (4)는 (7)는 (7)이후 우주 구성 요소의 밀도 변화를 나타낸 것이다. A, B, C는 각각 보 통 물질, 암흑 물질, 암흑 에너지 중 하나이다.





이에 대한 설명으로 옳은 것만을 〈보기〉에서 있는 대로 고른 것은?

-<보 기>-

- 기. (가)를 이용하여 A가 존재함을 추정할 수 있다.
- L. B에서 가장 많은 양을 차지하는 것은 양성자이다.
- C. T시기부터 현재까지 우주의 팽창 속도는 계속 증가하였다.

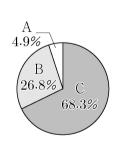
① ¬ ② L

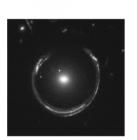
- ③ ¬, ⊏
 - ④ ∟. ⊏
- ⑤ 7. ㄴ. ㄷ

유사 기출 문항

[2023학년도 9월 평가원]

그림 (가)는 현재 우주 구성 요소의 비율을, (나)는 은하에 의한 중력 렌즈 현상을 나타낸 것 이다. A, B, C는 각각 암흑 물질, 암흑 에너지, 보통 물질 중 하나이다.





(가)

(나)

─ 보기 ≻

- ㄱ. A는 암흑 에너지이다.
- ㄴ. 현재 이후 우주가 팽창하는 동안 $\frac{B$ 의 비율}{C}의 비율 은 감소한다.
- ㄷ. (나)를 이용하여 B가 존재함을 추정할 수 있다.

① ¬

② ∟

③ ⊏

④ ¬, ∟

⑤ ∟, ⊏

정답 : ⑤

(가): 퀘이사

현재 암흑 > 암흑 > 보통 에너지 > 물질 > 물질

암흑 물질, 보통 물질:

양 일정 - 시간 지나면서 밀도 감소

암흑 에너지:

양 승가 - 밀도 일정

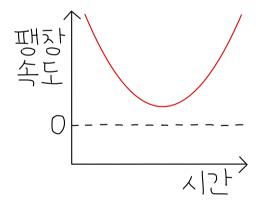
7. 중력 렌스

- 암흑 물질이 존재하는 증거

나 양성자는 보통 물질에 태당

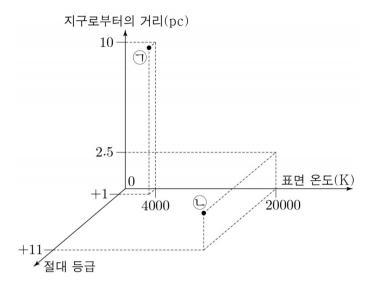
C. 초기: 물질 > 암흑E => 감속

현재: 물질 < 암흑 E ⇒ 가속



과학탐구 영역

16. 그림은 별 □과 ▷의 물리량을 나타낸 것이다.



이 자료에 대한 설명으로 옳은 것만을 〈보기〉에서 있는 대로 고른 것은? [3점]

- ㄱ. 복사 에너지를 최대로 방출하는 파장은 づ이 ∁의 $\frac{1}{5}$ 배이다.
- ㄴ. 별의 반지름은 □이 ▷의 2500배이다.

다. (心의 겉보기 등급 - □의 겉보기 등급) 값은 6보다 크다.

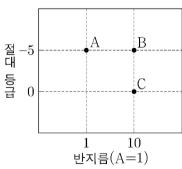
① ¬

(3) L (4) 7, L (5) L, L

유사 기출 문항

[2021학년도 11월 대수능]

그림은 별 A, B, C의 반지름과 절대등급을 나타낸 것이다. A, B, C는 각각 초거성, 거성, 주 계열성 중 하나이다.



A, B, C에 대한 설명으로 옳은 것만을 <보기>에서 있는 대로 고른 것은?16)

- ㄱ. 표면 온도는 A가 B의 $\sqrt{10}$ 배이다.
- ㄴ. 복사 에너지를 최대로 방출하는 파장은 B가 C보다 길다.
- \Box . 광도 계급이 V인 것은 C이다.

① ¬

② ∟

③ ⊏

④ ¬, ⊏

⑤ ∟, ⊏

정답 : ①

7.
$$\lambda \max \propto \frac{1}{T}$$

9. $4000K$

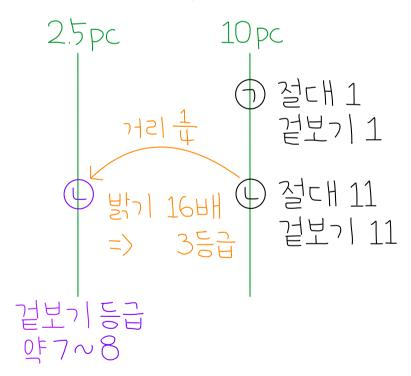
20000 K
 $\frac{1}{5}HH$
 $\lambda \max \succeq 5HH$

L. 10등급 차 = 10⁺

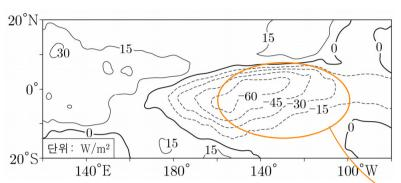
			_
	10 ⁴ L	1L	
R^2	10 ²	<u>1</u> 25	250041
T4	1T	5T	

□. 10 pc 0+1 ×+, 절대 등급 = 겉보기 등급

$$\frac{1}{2} \ln \propto \frac{1}{1 + 2l^2}$$



17. 그림은 엘니뇨 또는 라니냐 중 어느 한 시기에 태평양 적도 부근 에서 기상 위성으로 관측한 적외선 방출 복사 에너지의 편차 (관측 값 - 평년값)를 나타낸 것이다. 적외선 방출 복사 에너지는 구름, 대 기, 지표에서 방출된 에너지이다.



이 시기에 대한 설명으로 옳은 것만을 〈보기〉에서 있는 대로 고른 것은?

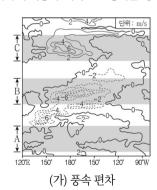
-<보 기>-

- 그. 서태평양 적도 부근 해역의 강수량은 평년보다 적다.
- 나. 동태평양 적도 부근 해역의 용승은 평년보다 강하다.
- 다. 적도 부근의 (동태평양 해면 기압 서태평양 해면 기압) 값은 평년보다 작다.

 \bigcirc

유사 기출 문항

그림 (가)와 (나)는 태평양 적도 부근 해역에서 측정한 무역풍의 동서 방향 풍속 편차와 20℃ 등수온선 깊이 편차의 변화를 시간에 따라 나타낸 것이다. 편차는 (관측값-평년값)이 고, (가)에서 무역풍이 서쪽으로 향하는 방향을 양(+)으로 한다.



(나) 깊이 편차

A, B, C 시기에 대한 설명으로 옳은 것만을 <보기>에서 있는 대로 고른 것은?

─── 보기 ≻─

- ㄱ. 동태평양의 용승은 A보다 B가 강하다.
- ㄴ. 동태평양과 서태평양의 수온 약층 깊이 차이는 A보다 C가 크다.
- c. 동태평양의 해수면 평균 기압 은 B보다 C가 크다. 서태평양의 해수면 평균 기압

② ∟

③ ¬, ⊏

④ ∟, ⊏ ⑤ ¬, ∟, ⊏

정답: ④

온도: 구름 < 지표

적외선 E · 구름 < 지표

고도: 구름 > 지표

적외선E 편차

T(+) 관측값↑ 구름고도↓(-) 관측값↓ 구름고도↑

(一) 편차 => 엘니뇨 시기 서태평양 강수 ↓

기, L. 엘니뇨 시기 . 동태평양 용승 ↓

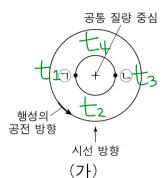
다 동태평양 태면 기압↓

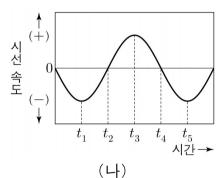
서태평양 태면 기압수

.. (동-서)는 평년보다 작다

과학탐구 영역

18. 그림 (가)는 어느 외계 행성계에서 중심별과 행성이 공통 질량 중 심에 대하여 공전하는 원 궤도를 나타낸 것이고. (나)는 이 중심별 의 시선 속도를 일정한 시간 간격에 따라 나타낸 것이다. t_1 일 때 중 심별의 위치는 □과 ○ 중 하나이다.





이 자료에 대한 설명으로 옳은 것만을 〈보기〉에서 있는 대로 고른 것 은? (단. 행성의 공전 궤도면은 관측자의 시선 방향과 나란하고, 중심별 의 겉보기 등급 변화는 행성의 식 현상에 의해서만 나타난다.) [3점]

ᄀ. t₁일 때 중심별의 위치는 □이다.

L. 중심별의 겉보기 등급은 t₂가 t₄보다 작다.

 $C. t_1 \rightarrow t_2$ 동안 중심별의 스펙트럼에서 흡수선의 파장은 점차 길어진다.

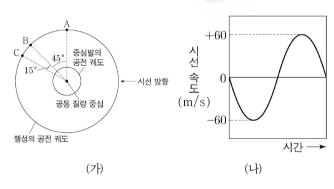
- \bigcirc
 - ② ⊏

- 37, 4 4, 5 7, 4, 5

유사 기출 문항

[2023학년도 6월 평가원]

그림 (가)는 중심별과 행성이 공통 질량 중심에 대하여 공전하는 원 궤도를, (나)는 중심 별의 시선 속도를 시간에 따라 나타낸 것이다. 행성이 A에 위치할 때 중심별의 시선 속도 는 -60m/s이고, 행성의 공전 궤도면은 관측자의 시선 방향과 나란하다.



이에 대한 설명으로 옳은 것만을 <보기>에서 있는 대로 고른 것은? (단, 빛의 속도는 3×10^8 m/s이다.)18)

< 보기 ≻

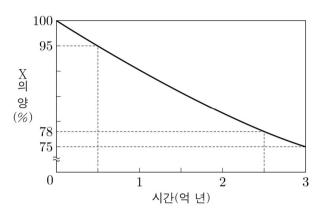
- ㄱ. 행성의 공전 방향은 A→B→C이다.
- ㄴ. 중심별의 스펙트럼에서 500nm의 기준 파장을 갖는 흡수선의 최대 파장 변화량은
- \Box . 중심별의 시선 속도는 행성이 B를 지날 때가 C를 지날 때의 $\sqrt{2}$ 배이다.
- ① ¬
- ② ∟
- ③ ¬, ⊏
- ④ ∟, ⊏
- ⑤ ¬, ∟, ⊏

정답:③

- $7.0:t_1$
- 나 七, 식편상 : 밝기↓ 등급↑
 - : 중심별 겉보기 등급 : t2 < t4
- □. 시선 속도 ∝ △〉 흡수선 파강 $(\Lambda) = \Lambda_0 - \Delta \Lambda$ t1~t2712+: ↑

지구 과학 I

19. 그림은 방사성 동위 원소 X의 붕괴 곡선의 일부를 나타낸 것이다. 화성암에 포함된 X의 자원소 Y는 모두 X가 붕괴하여 생성되었다.



이 자료에 대한 설명으로 옳은 것만을 〈보기〉에서 있는 대로 고른 것은? (단, 모든 화성암에는 X가 포함되어 있으며, X의 양(%)은 화 성암 생성 당시 X의 함량에 대한 남아 있는 X의 함량의 비율이고, Y 의 양(%)은 붕괴한 X의 양과 같다.) [3점]

<보 기>

- 기. 현재의 X의 양이 95%인 화성암은 속씨식물이 존재하던 시기에 생성되었다.
- 나. X의 반감기는 6억 년보다 길다.
- ㄷ. 중생대에 생성된 모든 화성암에서는 현재의 $\frac{X^{9} \circ (\%)}{Y^{9} \circ (\%)}$ 이 4보다 크다.

 \bigcirc 2 =

(3) 7, L (4) L, E

5 7, 4, 5

유사 기출 문항

[2023학년도 6월 평가원]

방사성 동위 원소 X, Y가 포함된 어느 화강암에서, 현재 X의 자원소 함량은 X 함 량의 3배이고, Y의 자원소 함량은 Y 함량과 같다. 자원소는 모두 각각의 모원소가 붕괴하여 생성된다.

이에 대한 설명으로 옳은 것만을 <보기>에서 있는 대로 고른 것은?

≺ 보기 ≻

ㄱ. 화강암의 절대 연령은 Y의 반감기와 같다.

ㄴ. 화강암 생성 당시부터 현재까지

모원소 함량

___________의 감소량은 X가 Y의 2배이다. 모원소 함량 + 자원소 함량

 \Box . Y의 함량이 현재 $\frac{1}{2}$ 이 될 때, X의 자원소 함량은 X 함량의 7배이다.

① ¬

② ∟

③ ¬, ⊏

④ ∟, ⊏

⑤ ¬, ∟, ⊏

정답: ①

7. 95% — 0.5억 년

신생대: 0.66억년 ~

속씨 식물 : 중생대 말 출현,

신생대 번성

100 3억1

□ 중생대: 25억년 ~ 0.65억년

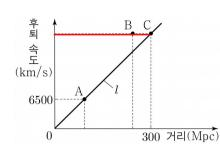
= 3.XXX = 19.XXX4이하인 기간 있다

> Save. Earth

(지구 과학 1)

과학탐구 영역

20. 그림은 허블 법칙을 만족하는 외부 은하의 거리와 후퇴 속도의 관 계 l과 우리은하에서 은하 A, B, C를 관측한 결과이고, 표는 이 은 하들의 흡수선 관측 결과를 나타낸 것이다. B의 흡수선 관측 파장은 허블 법칙으로 예상되는 값보다 8nm 더 길다.



은하	기준	관측	
_ 어	파장	파장	
Α	400	\bigcirc	
В	600	()	
С	600	642	
(단위: nm)			

이 자료에 대한 설명으로 옳은 것만을 〈보기〉에서 있는 대로 고른 것은? (단, 우리은하에서 관측했을 때 A, B, C는 동일한 시선 방향에 놓여있고. 빛의 속도는 3×10⁵km/s이다.)

□. 허블 상수는 70km/s/Mpc이다.

ㄴ. ⑦은 410보다 작다.

다. A에서 B까지의 거리는 140Mpc보다 크다.

(4) L, L (5) 7, L, L \bigcirc ③ 7, ∟

유사 기출 문항

[2022년도 10월 교육청]

표는 서로 다른 방향에 위치한 은하 (가)와 (나)의 스펙트럼 에서 관측된 방출선 A와 B의 고유 파장과 관측 파장을 나타낸 것이다. 우리은하로부터의 거리는 (가)가 (나)의 두 배이다.

방출선	고유파장	관측 파장(nm)	
경찰선	工业业分	은하 (가)	은하 (나)
A	(⊜)	468	459
В	650	(₺)	(₺)

이에 대한 옳은 설명만을 <보기>에서 있는 대로 고른 것은?(단, (가)와 (나)는 허블 법칙을 만 족한다.)

─< 보기 ≻

ㄱ. ⇒은 450이다.

ㄴ. ① - 468 = ⓒ - 459이다.

ㄷ. (가)에서 (나)를 관측하면 A의 파장은 477 nm보다 길다.

② ∟

③ ¬, ⊏

④ ∟, ⊏

⑤ ¬, ∟, ⊏

정답: ①

$$H = \frac{\vee}{R} \qquad \bigvee = C \times \frac{\triangle \lambda}{\lambda_0}$$

7.
$$V_c = 3 \times 10^5 \times \frac{642 - 600}{600}$$

= 21000 km/s
 $H = \frac{21000}{300} = 70 \text{ km/s/Mpc}$

L.
$$6500 = 3 \times 10^5 \times \frac{9 - 400}{400}$$

 $\frac{26}{3} = 9 - 400$, $9 = 408.xxx$

러블 법칙으로 예상되는 파상:

$$R \to V \to V$$

$$V_B = 3 \times 10^5 \times \frac{634 - 600}{600} = 17000$$

$$R_B = \frac{17000}{70} = \frac{1700}{7} = 242.XXX$$

$$R_A = \frac{6500}{70} = 92.XXX$$

